






Destinationbook Link erstellen

Zusatzmodule	Berechtigungsstufen
 Modul Destinationbook	    Alle Berechtigungsstufen

Siehe auch: [Video Destinationbook](#)

Mit Destinationbook lässt sich auf einfachem Weg ein Link erstellen für die Gestaltung von Reiseprogrammen. Das Tutorial zeigt das Vorgehen zur Kreierung dieses Links auf.

Destinationbook Link erstellen:

Aktion	Beschreibung
Nachdem ein Dossier mit Leistungen in Umbrella.net erstellt ist, kann die Destinationbook Abfrage durch klicken auf den Button [Zu Destinationbook senden] gestartet werden.	<div> <div> <div>▼ Weitere Dokumente (0)</div> <div></div> <div>     </div> <div>   </div> </div> </div>
Ein Link zu Destinationbook wird erstellt.	<div> <div> <div>▼ Weitere Dokumente (1)</div> <div>  <div>destinationbook</div>  </div> </div> </div>

Mit einem Klick auf den Link öffnet sich die Seite von Destinationbook.

destinationbook

DOSSIERSADRESSBUCHBILDERGALERIEEXTRASKONTO

Anmeldung erfolgreich.

37 | Test | test

EinstellungenReisendeKontakteReiseprogrammRutenkarteDokumenteSonstiges...Veröffentlichen und Teilen

VerschiedenesPersonalisierung

Titeltest

Unterstitel

Abreisedatum12.08.24

Rückreisedatum13.08.24

Hauptreferenz37

NebenreferenzTest

Gruppe

E-Mail Kunde

SpracheDeutsch

AbreiselandSchweiz

Besuchte LänderSchweiz, Deutschland

Hauptbild

Aktionen

Einstellungen bearbeiten

Hauptbild auswählen

DB-Link: dieses Dossier verlinken

Angebot in Reise umwandeln

Angebot archivieren

Angebot löschen

Mindestanforderungen an die Daten in Umbrella.net, damit ein Destinationbook erstellt werden kann:

Wichtig
Es dürfen keine Sonderzeichen in den Texten verwendet werden. Der Inhalt von freien Textfeldern wird als Ganzes übertragen. Es ist nicht möglich, den Inhalt in einen Leistungstyp in Destinationbook zu übersetzen.

Leistung	Mindestanforderungen
Teilnehmer	Es darf kein leerer Teilnehmer vorhanden sein
Flug	Abflugort (IATA Code) Abreisedatum Abflugzeit (hh:mm) Airline (IATA Code) Flug-Nr. Ankunftsort (IATA Code) Ankunftszeit (hh:mm)
Unterkunft	Hotelname Hoteladresse Anreisedatum Abreisedatum
Mietwagen	Übernahmedatum Übernahmezeit (hh:mm) Abgabedatum Abgabezeit (hh:mm)
Schiff	Abfahrtdatum Abreiseort Ankunftsdatum Ankunftsort Reedereiname
Zug	Abreisedatum Abfahrtsort Ankunftsort Abfahrtszeit (hh:mm)
Transfer	keine
Diverses	keine