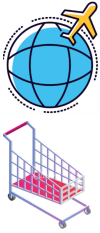



# Flugticket aus GDS und CRS verarbeiten

Zusatzmodule	Berechtigungsstufen
 <p>Modul <b>Commercial</b> oder Modul <b>Einkauf</b> z.T. erforderlich</p>	 <p>Alle Berechtigungsstufen</p>

In diesem Tutorial wird aufgezeigt, wie ein Dossier mit einem Flugticket-MIR erstellt wird. Ausgangspunkt [Arbeitsplatz -> Home](#):

Es können folgende BSP Dokumententypen importiert werden:

- Ticket
- Exchange Ticket
- EMD-A (EMD Associated): Das EMD-A wird nur für einen mit dem Flug verbundenen Zusatzdienst ausgestellt, wie z. B. Sitzplätze, Mahlzeiten und Gepäck. Die Ausstellung eines einzelnen oder mehrerer EMD-A in einer einzigen Transaktion ist möglich. Sowohl EMD-A als auch EMD-S in einer einzigen Transaktion ausstellen ist nicht möglich.
- EMD-S (EMD Stand-Alone): Das EMD-S wird für nicht flugbezogene Leistungen ausgestellt, z. B. für eine Umbuchungsgebühr oder eine Gruppenkaution. Die Ausstellung eines einzelnen oder mehrerer EMD-S in einer einzigen Transaktion ist möglich. Sowohl EMD-S als auch EMD-A in einer einzigen Transaktion ausstellen ist nicht möglich.
- EMD-S Refundable Balance (Galileo only): Ein "EMD-S für Refundable Balance", auch "Residual Value" genannt, hat immer den Wert CHF 0.00, weil es keine Rückerstattung ist, sondern lediglich eine Bestätigung, dass der Kunde ein Guthaben für den rückerstattungsfähigen Restwert hat.
- [Ticket Refund](#)
- EMD-Refund (Galileo only): "EMD-Refund" sowie, falls das Originalticket per Kreditkarte bezahlt wurde, die Zahlung (Rückerstattung)

Register	Aktion	Beschreibung
----------	--------	--------------

-


Die  
Flugticket  
anwählen:

Eine Reservation kann entweder mittels Doppelklick oder mittels Setzen des Flags vor der entsprechenden Reservati  
das selbe Dossier verarbeitet werden.

	Nr.	System	Subtype	Produkt	Von
<input checked="" type="checkbox"/>	M- 11X9P6	Galileo		BSP	17.05.2021
<input type="checkbox"/>	R- HB8313	Galileo		BSP	17.05.2021
<input type="checkbox"/>	R- GBR1CT	Galileo		BSP	17.05.2021
<input type="checkbox"/>	R- A7NMQO	Galileo		BSP	17.05.2021
<input type="checkbox"/>	R- 46520361	CET5	MB	IMHOTUS	30.04.2021

Anschließend öffnet sich die Maske, mit welcher ein neues Dossier generiert wird. Siehe dazu: [Dossier generieren](#)

Mit Klick auf den Button [Erstellen] wird ein neues Dossier generiert.



Arbeitsplatz ▾Buchhaltung ▾Adressen ▾Dossiers ▾Dienste ▾Auswertungen ▾Verwaltung ▾

Dossiers > Neu...

Reservation(en) wählen

Titel \*

Reservation

Reservation

Reservation

Reservation

Reservation

Ihre Reise nach Zürich 01.05.2021 - 02.05.2021

Galileo, Hans Muster,ZRH, 01.05.2021, A7NMQO, NB

Inhaber

Inhaber \*

Dossier

Verkaufswährung

Honorar

Betrag Honorar

Rechnung

Reiseprogramm

Rechnung öffnen

CHF

Dossierbearbeitung (50.00)

50.00

☒

☒

☐

Feld	Beschreibung
Titel	Der Dossier-Titel wird automatisch aus einer in den Einstellungen zuvor getätigten Vorlage <a href="#">erste</a>
Reservation	Es können bis zu fünf Reservationen gleichzeitig verarbeitet werden.
Inhaber	Der Dossier-Inhaber wird manuell ausgewählt, direkt aus der Erstellmaske erfasst oder automati
Honorar	Das Honorar ist optional wählbar. TAF werden anhand des Modells automatisch bei Erstellung d
Rechnung	Ist das Flag in der Check-Box aktiviert, wird automatisch eine Rechnung erstellt.
Reiseprogramm	Ist das Flag in der Check-Box aktiviert, wird automatisch ein Reiseprogramm erstellt.
Rechnung öffnen	Ist das Flag in der Check-Box aktiviert, wird die Rechnung automatisch beim Erstellen des Dossi

Das eben generierte Dossier öffnet sich automatisch und sie gelangen zur Dossierübersicht.

-

Dossier  
bearbeiten

Siehe hierzu dossierbezogene Funktionen: Übersicht

ArbeitsplatzBuchhaltungAdressenDossiersDiensteAuswertungenVerwaltungSupport

Ihre Reise nach Luanda 03.05.2021 - 03.05.2021 (12)

ÜbersichtFinanzenReiseprogrammEinkaufMitteilungenHistory

Allgemeines

Dossiernummer12

Abreise03.05.2021

Rückreise03.05.2021

Titel \*Ihre Reise nach Luanda 03.05.2021 - 03.05.2021

LandAO - Angola

DestinationLAD - Luanda

Geschäftsbereich-

Kategorie-

Saleschannel-

Verantwortliche(r)Nico Baumgartner

Inhaber \*Herr Hans Muster, Musterstrasse 1, Solothurn

E-Mailnico.baumgartner@umbrella.ch

Mobile+41763900324

Dokumente anMusterstrasse 1, 4500 Solothurn

E-MailSMSDossierprint

Eröffnet17.05.2021 15:27:29

Zuletzt bearbeitet17.05.2021 15:27:30 nico

Letzter CRM Export

Umbi Tours/Wetzikon, Binzstrasse 33 (Umbi Tours)

Order XML

Impersonate Nico Baumgartner

Speichern

Abbrechen

Dossier löschen

CRM now

Rechnungen (1)

Han

Neue Rechnung

Zahlungseingänge (0)

Zahlung anfügen

Teilnehmer (1)

☐

Herr Hans Muster

Merge

Löschen

Weitere Dokumente (1)

Reiseprogramm Ha

Neues Reiseprogramm

Leistungen (2)

Flug BSP ( BSP Flight)

03.05.21FlugCabinda, 09:00 - Luanda, 10:00 (Taag Angola Airlines, DT 121)

Dossierbearbeitung ( DOSS)

myclimate Ticket hinzufügen: 

Flug

Kreuzfahrt

Reservationen (1)

Imported	Type	Origin
17.05.2021	Reservation	Galileo (BSP)

- Bei importierten Reservationen werden diverse Daten ( z.B. Destination) übernommen und in die dafür v
- Unterschiedliche Bereiche wie z.B. weitere Dokumente, können mittels Klick zugeklappt werden.
- Dossiers verfügen über diverse Register wie z.B. Finanzen, mit eigenen Arbeitsschritten.
- Dossiernotizen sind von jedem Register aus ersichtlich und editierbar.
- Geschäftsbereich und Kategorie können zwecks Reports ausgewählt werden.
- Das TAF Honorar wird automatisch unter Leistungen erstellt (TAF Modell auf der Firma hinterlegt).

Ihre Reise nach Lubumbashi (73)

Übersicht [Finanzen](#) [Reiseprogramm](#) [Einkauf](#) **Commercial** [History](#)

Commercial data / Codes

Auswählen : [Alle](#) | [Keine](#)

Flug Ethiopian Airlines / Ethiopian Airlines (PH00X2)					
	IATA area	LCC	Dest.	Coun.	
<input type="checkbox"/>	Interkontinental	<input type="checkbox"/>	FBM	CD	
	Ticket	Ausstelldatum	Ticket Nr.	Airline	
<input type="checkbox"/>	Ethiopian Airlines	20.05.2013	071 5189611635	ET (071)	
	Dep.	Orig.	Dest.	Flug-Nr.	
<input type="checkbox"/>	29.05.2016	CDG (CDG)	ADD (ADD)	ET 705	
<input type="checkbox"/>	30.05.2016	ADD (ADD)	FBM (FBM)	ET 871	
<input type="checkbox"/>	09.06.2016	FBM (FBM)	ADD (ADD)	ET 871	
<input type="checkbox"/>	09.06.2016	ADD (ADD)	CDG (CDG)	ET 704	

<sup>1</sup> Für low-cost Carriers verwenden Sie bitte den ICAO-Code als Airline Code. Für alle übrigen

Flugreservationsgebühr	
Teilnehmer	
Patrick Jost	

Auswählen : [Alle](#) | [Keine](#)

Aktualisieren

Commercial-Defaultwerte

Kostenstelle 1	
Kostenstelle 2	
Personal-Nr.	
Projekt-Nr.	
Zulassungs-Nr.	
Anfrage-Nr.	
Budget-Nr.	
Gruppen-Nr.	
Interne Ref. 1	
Interne Ref. 2	
Interne Informationen	
Reisende(r)	Herr
Besteller	

Obige Werte übersteuern auf jeder Rechnur nicht hier gesetzt werden, sondern auf der

**Modulhinweis**

Dieser Menüpunkt ist nur mit dem **Modul Commercial** ersichtlich.



## Einkauf

Ihre Reise nach Luanda 03.05.2021 - 03.05.2021 (12)

Übersicht Finanzen Reiseprogramm **Einkauf** Mitteilungen History

### Einkäufe

Nr.	Status	Lieferant	Dossierposition	Flugticket für
54	Provisorisch	BSP	Flug BSP	Hans Muster

Total:

Diesem Dossier zuweisen

### Einkauf

Nr.	54 (Kreditoren Belastung)	
Dossierposition	Flug BSP (CHF 173.40) / Hans Muster	
Flugticket	Hans Muster, 118 9432332735	
Produkt	Flug BSP	
Lieferant	BSP (BSP)	
Abreise	03.05.2021	
Verkaufspreis in CHF	173.40	
VG in CHF	0.00	
Währung	CHF	
Einkaufspreis	165.55	
MWST	A (0.0%)	B (2.5%)
	165.55	0.00
Rechnungsdatum	17.05.2021	
Status	<input checked="" type="radio"/> Provisorisch <input type="radio"/> Definitiv	
Bemerkung	Galileo, H88313	
Reverse Charge	<input type="checkbox"/>	
Zahlungen / Gutschriften		
BSP CC Direkt	-	
Offener Betrag		
Hinzufügen ...		
Lieferantenzahlung		
Gutschrift		

- Der Einkauf wird durch den Import der Reservation automatisch erstellt.
- Es braucht pro Flugbillet je einen Einkauf (BSP Abrechnung).
- Die Korrektheit des Rechnungs- und des Abreisedatums ist wesentlich für die Buchhaltung.
- Der Einkauf ist zunächst "provisorisch" und kann editiert werden. Als "definitiv" gespeicherte Einkäufe können storniert werden (interne Gutschrift oder Minus Einkauf).
- Versteckte Gebühren (VG) sollten nie auf dem Einkauf erfasst, sondern immer auf der Kundenrechnung.
- CC-Direktzahlungen (Zahlungen, welche im GDS eingegeben wurden) sind automatisch mit dem Einkauf.

### Modulhinweis

Dieser Menüpunkt ist nur mit dem **Modul Einkauf** ersichtlich.

