



AERCockpit

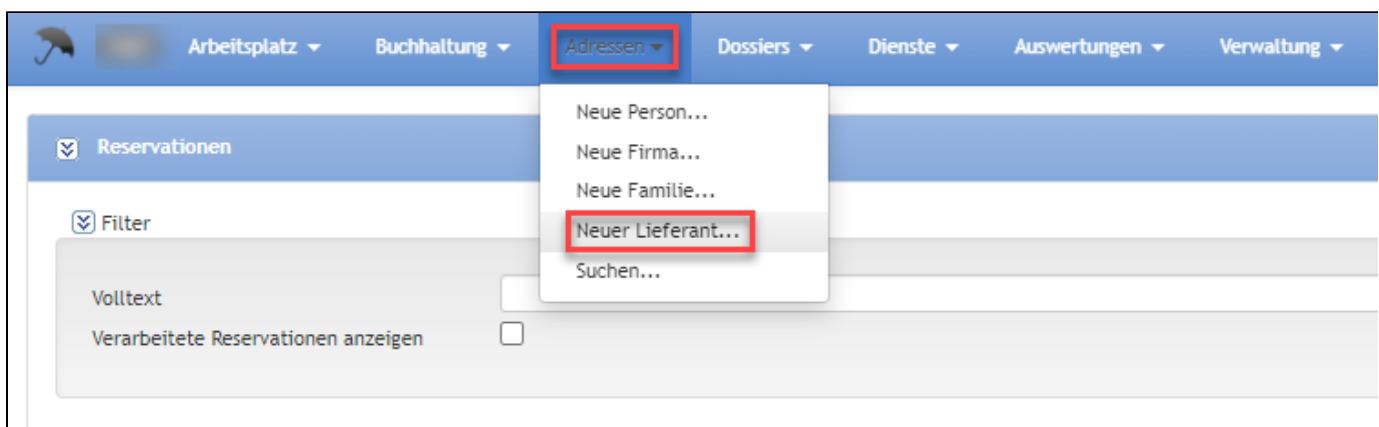
Zusatzmodule	Berechtigungsstufen
<div>▼ z.T. erforderliche Module</div> <div></div> <div>Modul Package Builder, Modul Einkauf, Modul Debitoren, Modul Kreditoren</div>	<div></div> <div>Berechtigungsstufen Superuser oder Supervisor</div>

Sofern das Reisebüro die Reservationen über das AERCockpit tätigt, sind einige Anpassungen in Umbrella.net nötig, damit die von AER bezogenen Produkte korrekt nach Umbrella.net importiert und verarbeitet werden.

1. Generelle Einstellung
2. Einstellungen auf dem Produkt, wenn das Reisebüro ausschliesslich Leistungen über AERCockpit bucht & bezieht.
ODER
3. Einstellungen auf dem Produkt, wenn das Reisebüro Leistungen sowohl über AERCockpit und/oder GDS (BSP) bucht & bezieht.

1. Generelle Einstellungen

Neuer Lieferant eröffnen (sofern noch nicht vorhanden): Adressen Neuer Lieferant



Eröffnung des Lieferanten: AERTICKET CH

AERTICKET Suisse AG

[Informationstext](#)

Lieferant

Lieferantennummer

1172

Kurzname *

AERTICKET CH

Firma *

AERTICKET Suisse AG

Strasse

Florastrasse 56

Postfach

PLZ

8008

Ort

Zürich

Land

CH - Schweiz

Adresse

AERTICKET Suisse AG
Andy Gantenbein
Florastrasse 56
8008 Zürich

Agentur-Code

URL

ARVB (URL)

Direktzahlungen aktivieren

BSP

Aktiv



Bei der Filiale im Register "Import-/Exporteinstellungen" den AER Filialcode und als fixer Lieferant den zuvor eröffneten Lieferanten AERTICKET eintragen.

Verwaltung > Filialen > Import-/Exporteinstellungen

Allgemein Defaultwerte Seitenlayout Import-/Exporteinstellungen Buchhaltung Drittanbieter

Allgemein

CC Ticketing MIRs ☐

Faces Integration aktivieren ☐

Filialcodes

Filialcodes	Agency location	Standard-Saleschannel	Fixer Lieferant
AER 111777		-	AERTICKET CH (AERTICKET CH)
Amadeus		-	
CETS		-	
CETS		-	
Galileo		-	
MyClimate		-	
Sabre		-	
Amadeus		-	

2. Einstellungen auf dem Produkt, wenn das Reisebüro ausschliesslich Leistungen über AERCockpit bucht & bezieht.

Betrifft alle Flugprodukte, Refund sowie TAF Einstellungen:

- Beim "Lieferant" den erfassten Lieferanten AERTICKET wählen.
- Bei "Andere Lieferanten zulassen" das Flag aktivieren.

Produkt





Name *	Flug Swiss
Deutsch (Österreich)	
Deutsch (Schweiz)	
English	
Français (Suisse)	
Italiano (Svizzera)	
Produktcode	LX
Produktgruppe	
Lieferant (neu...) *	AERTICKET Suisse AG (AERTICKET CH)
Andere Lieferanten zulassen	<input checked="" type="checkbox"/>
Leistungstyp	Flug
MwSt Verhalten	Eigene MwSt.-Verteilung
Aktiv	<input checked="" type="checkbox"/>

3. Einstellungen auf dem Produkt, wenn das Reisebüro Leistungen sowohl über AERCockpit und/oder GDS (BSP) bucht & bezieht.

Betrifft alle Flugprodukte, Refund sowie TAF Einstellungen:

- Beim "Lieferant" BSP wählen.
- Bei "Andere Lieferanten zulassen" das Flag aktivieren.

Produkt

Name *	Flug Swiss
Deutsch (Österreich)	
Deutsch (Schweiz)	
English	
Français (Suisse)	
Italiano (Svizzera)	
Produktecode	LX
Produktgruppe	
Lieferant (neu...) *	BSP (BSP)  
Andere Lieferanten zulassen	<input checked="" type="checkbox"/>
Leistungstyp	Flug 
MwSt Verhalten	Eigene MwSt.-Verteilung 
Aktiv	<input checked="" type="checkbox"/>

Related articles

- [Benutzer](#)
- [Berechtigungsstufen der Benutzer](#)
- [Faces](#)
- [QR Zahlung anfügen](#)
- [Mahnwesen](#)