

# Knowledge Base Einleitung

In der Umbrella.net Knowledge Base erhalten Sie Informationen zur:

- [Benutzeroberfläche](#)
- [Bedienung](#)

Alle Erklärvideos gesammelt finden Sie hier:

- [Videos](#)

---


**Suchen Sie nach einem Begriff über die Volltextsuche:**  
**Recherchez un terme à l'aide de la recherche en texte intégral:**

Sind Sie sich unsicher, wie der genaue Suchbegriff lautet? Suchen Sie nach Wortteilen und fügen Sie einen Asterik ( \* ) hinzu.

Vous ne savez pas exactement ce que vous recherchez ? Essayez de faire une recherche avec des fragments de mots et des astérisques ( \* ).


---


Jedes Thema, welches ein **Zusatzmodul** oder eine **spezielle Berechtigung** benötigt, ist mit folgender Information versehen:



**Zusatzmodule**


Modul Agenda z.T. erforderlich





**Berechtigungsstufen**

Alle Berechtigungsstufen



Nummer	Beschreibung
1	Im vorderen Bereich ist beschrieben, welche Module für die entsprechenden Seiten und Funktionen benötigt werden. Diese sind mit Modul-Piktogrammen, sowie schriftlich hinterlegt.
2	Im hinteren Bereich ist beschrieben, welche Berechtigungsstufen für die entsprechenden Seiten und Funktionen benötigt werden. Diese sind mit Berechtigungsstufen-Piktogrammen, sowie schriftlich hinterlegt.

Eine Übersicht der Symbole für die Module und Berechtigungsstufen finden Sie unter [Module](#).

**Bitte beachten Sie, dass die Seiten noch über Unterthemen verfügen.**

Navigieren Sie in der Seitenhierarchie, um das gewünschte Thema zu finden:

- ▼ Knowledge Base Einleitung
  - Inhaltsverzeichnis
- ▼ Benutzeroberfläche
  - › Arbeitsplatz
  - › Buchhaltung
  - › Adressen
  - › Dossiers
  - › Dienste
  - › Auswertungen
  - › Verwaltung
  - › Bedienung
  - › Videos
- FAQ, Fehlermeldungen (Exportfehler), Troubleshooting
- Module
- Glossar

**Info**

Ein Erklärvideo zur Volltextsuche finden Sie hier: [Video: Knowledge Base / Benutzerdokumentation](#)