



# Register Kreditkarten

Zusatzmodule	Berechtigungsstufen
<div></div> <div>Modul <b>Datatrans</b>, Modul <b>Commercial</b> z.T. erforderlich</div>	<div></div> <div>Alle Berechtigungsstufen</div>

Arbeitsplatz

Buchhaltung

Adressen

Dossiers

Dienste

Außerungen

Verwaltung

Support

Kunden: Muster Anna

Übersicht

Buchungsdaten

Kreditkarten (1)

Selektionskriterium

History

Belege

Zahlungsform

Nummer

Name auf Karte

Ablaufdatum

3D

✓

☐ Mastercard

5100001

Mastercard

06/2025

Link für die Kreditkarten-Erfassung generieren

Neu

Öffnen

Löschen

Zahlungsform\*

Name auf Karte\*

Nummer\*

Ablaufdatum\*



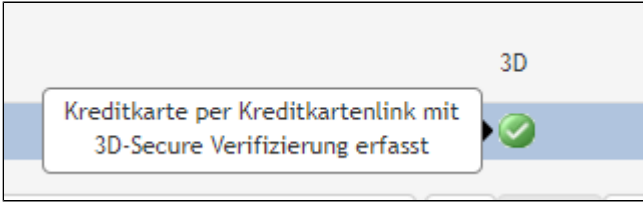

Zuletzt für Zahlung verwendet

Lodge

Haupt

Air Plus

Nummer	Bezeichnung	Beschreibung
--------	-------------	--------------

1	Kreditkarten	<p>In diesem Bereich können Kreditkarten erfasst (Button [neu]), editiert (Button [öffnen]) oder gelöscht (Button [löschen]) werden.</p> <p>Erfasste Kreditkarten werden in der Spalte 3D mit folgenden Symbolen gekennzeichnet:</p> <p> = Kreditkarte wurde via Datatrans 3DS* erfasst.</p> <p> = Kreditkarte wurde via Datatrans MPO* erfasst.</p> <p>*3DS = 3-D Secure ist ein Sicherheitsstandard für Zahlungen im Internet mit American Express, Mastercard und Visa Karten. Immer mehr Onlineshops setzen auf 3-D Secure, um die Kartenzahler zweifelsfrei zu identifizieren und so den Verkäufer und den Käufer vor Kartenmissbrauch zu schützen.</p> <p>*MPO = Mail-/Phone-Order betrifft die Zahlungsabwicklung von telefonischen und schriftlichen Bestellungen. Die Kartenangaben werden vom Kunden per Telefon, Post oder Fax mitgeteilt. Mail-/Phone-Order-Transaktionen werden von Agenten im Namen des Karteninhabers ausgelöst. Es handelt sich dabei nicht um eine vom Kunden initiierte Transaktion.</p> <p>Weitere Information sind ersichtlich, wenn Sie mit der Maus auf dem Symbol stehen (Mouseover):</p> <div data-bbox="418 602 1057 802">  <p>The screenshot shows a credit card entry in a table. A tooltip is displayed over a green checkmark icon in the '3D' column. The tooltip text reads: 'Kreditkarte per Kreditkartenlink mit 3D-Secure Verifizierung erfasst'.</p> </div> <div data-bbox="418 846 1484 966"> <p><b>Hinweis</b> Eine 3DS Merchand ID muss direkt bei Datatrans beantragt werden und kann in den Filialeinstellungen von Umrella.net im Register Drittanbieter - Datatrans Einstellungen eingetragen werden.</p> </div> <p>Mit dem Button</p> <div data-bbox="418 1062 885 1102"> <p>Link für die Kreditkarten-Erfassung generieren</p> </div> <p>können Kunden Ihre Kreditkarten-Daten selbstständig wie folgt erfassen:</p> <p>Siehe dazu das Kapitel: <a href="#">Datenschutzkonforme Kreditkartenerfassung</a></p> <div data-bbox="418 1247 1484 1478"> <p><b>Berechtigungsstufe</b> Um diese Funktion zu nutzen, muss das Flag auf dem Feld Kreditkartenerfassung durch Kunden in der Filialeinstellung - Register Drittanbieter - Datatrans Einstellungen gesetzt werden.</p> <p>Diese Aktion kann nur der <b>Umbrella Support (Admin)</b> durchführen.</p> <div data-bbox="493 1388 537 1430">  </div> </div>
---	--------------	------------------------------------------------------------------------------------------------------------------------------------------------------------------------------------------------------------------------------------------------------------------------------------------------------------------------------------------------------------------------------------------------------------------------------------------------------------------------------------------------------------------------------------------------------------------------------------------------------------------------------------------------------------------------------------------------------------------------------------------------------------------------------------------------------------------------------------------------------------------------------------------------------------------------------------------------------------------------------------------------------------------------------------------------------------------------------------------------------------------------------------------------------------------------------------------------------------------------------------------------------------------------------------------------------------------------------------------------------------------------------------------------------------------------------------------------------------------------------------------------------------------------------------------------------------------------------------------------------------------------------------------------------------------------------------------------------------------------------------------------------------------------------------------------------------------------------------------------------------------------------------------------------------------------------------------------------------------------------------------------------------------------------------------------------------------------------------------------------------------------------------------------------------------------------------------------------------------------------------------------------------------------------------------------------------------------------------------------------------------------------------------------------------------------------------------------------------------------------------------------------------------------------------------------------------------------------------------------------------------------------------------------------------------------------------------------------------------------

2	Neu erfassen		
		<b>Feld</b>	<b>Beschreibung</b>
		Zahlungsform	Über das Dropdown Menu wird die entsprechende Zahlungsform ausgewählt.
		Name auf Karte	Hier wird der Name des Karteninhabers eingetragen.
		Nummer	Hier wird die Nummer der Kreditkarte eingetragen. Diese wird während der Eingabe verschlüsselt.
		Ablaufdatum	Hier wird das Ablaufdatum der Kreditkarte gespeichert.
		Zuletzt für Zahlung verwendet	Wenn Zahlungen über die Kreditkarte abgewickelt wurden, ist hier das Datum der letzten Verwendung ersichtlich.
		Lodge	Wenn es sich um eine Lodge-Kreditkarte handelt, muss der Export-Typ ausgewählt werden. Airplus = Tamara, Diners Club = Diners, American Express = BTA/CH AT und Visa = VISA und Yokoy = YOKOY Sollte es sich um eine andere American Express BTA Lodge Karte handeln, muss BTA (andere) angewählt werden. Der Export passiert dann nicht automatisch und muss definiert werden.
		Haupteinkreditkarte	Die Haupteinkreditkarte wird im Zahlungsscreen als erste Option vorgeschlagen. Ebenfalls ist die Haupteinkreditkarte im Register 'Übersicht' ersichtlich.
		<p><b>Modulhinweis</b>  Lodgekarten Export ist ausschliesslich mit dem Modul Commercial verfügbar.</p> 	

## ABB

ABB verwendet für das Bezahlen und Abrechnen von Geschäftsreisen mehrere Reisestellenkarten. Diese Lodge-Karten werden aus den Umbrella Faces Company Profiles NICHT nach Umbrella.net synchronisiert.