


Register Buchungsdaten





Zusatzmodule



KUONI
ABB

Modul **Commercial**, Modul **ABB** oder Modul **Kuoni**

Berechtigungsstufen



Alle Berechtigungsstufen

Auf dieser Seite können buchungsrelevante Daten wie die Passnummer oder Vielflieger Mitgliedschaften eingetragen werden.

Arbeitsplatz

Buchhaltung

Adressen

Passiere

Dienste

Anwesenheiten

Verwaltung

Support

Umbi Tours (3100)

Passiere

Kunde

Adressen > Hans Muster > Kunde: Hans Muster

Übersicht

Buchungsdaten

Kreditkarten

Seitensortierung

Belege

Passdaten

1

Nummer

Ausstellungsland

Nationalität

Ausstellende Behörde

Ausgestellt am

Gültig bis

Commercial-Daten

2

Kostenstelle 1

Kostenstelle 2

Personal-Nr.

Projekt-Nr.

Zufassungs-Nr.

Anfrage-Nr.

Budget-Nr.

Gruppen-Nr.

Interne Ref. 1

Interne Ref. 2

Interne Informationen

Vorlieben

3

Stützplatz

Klasse

Essen

Hotelskategorie

Raucher

keine Angaben

Economy

keine Angaben

keine Angaben

☐

Mitgliedschaften

4

Typ

Allianz

Nummer

Andere

Andere

Andere

Andere

Data to CRS

5

Outlook

Transfer

Speichern

Entwerfen

Zusammenführen

Abbrechen

Löschen

CRM (Admin Only)

Nummer	Bezeichnung	Beschreibung	
1	Passdaten	Feld	Beschreibung
		Nummer	Hier wird die Passport-Nummer eingegeben.
		Geburtsland	Das Geburtsland des Kunden.
		Nationalität	Die Nationalität des Kunden. Das Land kann mit dem Länderkurzzeichen 'CH' oder mit de gesucht werden.
		Ausstellende Behörde	Hier wird die Behörde eingetragen, die den Pass ausgestellt hat.
		Ausgestellt am	Hier wird das Ausstellungsdatum des Passes eingetragen.
		Gültig bis	Hier wird eingetragen bis wann der Pass gültig ist.
2		Im Bereich Commercial-Daten können die DBI (Descriptive Billing Information) abgefüllt werden. Es stehen die na	


Commercial Daten

- Kostenstelle 1
- Kostenstelle 2
- Personal-Nr.
- Projekt-Nr.
- Zulassungs-Nr.
- Anfrage-Nr.
- Budget-Nr.
- Gruppen-Nr.
- Interne Ref. 1
- Interne Ref. 2
- Interne Informationen

Zusätzlich kann beim Feldtyp ausgewählt werden, ob das Feld für den Kunden zwingend oder optional ist. Falls es nicht nummeriert werden ohne diese zwingende Angabe.

Wird diese Person (z.B. der Angestellte einer Firma) als Rechnungsempfänger gewählt, so erscheinen die DBI auf (Voraussetzung: Default Geschäftsbereich "Commercial" auf Filiale) Wird die Firma als Rechnungsempfänger gewählt, werden die DBI Felder ausgefüllt.

Zusätzliche Felder bei Unternehmungen:

Feld	
Faces Integration aktivieren	<input checked="" type="checkbox"/>
<div><div>▼ RADIUS Export</div><div><div>RADIUS Export Format</div><div>-</div></div></div>	
<div><div>Modulhinweis</div><div>Dieser Menüpunkt ist nur mit dem Modul Commercial ersichtlich.</div><div></div></div>	

		<div><div>ABB</div><table><tr><th>Feld</th><th>Beschreibung</th></tr><tr><td>Kostenstelle 1</td><td>Die Kostenstelle 1 wird bei ABB bei der Rechnungsnummerierung gegen SAP validiert. Falls Rechnungsnummerierung abgebrochen und eine Fehlermeldung angezeigt.</td></tr><tr><td>Personalnummer</td><td>Hier muss die Global Employee ID (GEID) eingetragen sein. Fehlt diese, wird vom ABB die Rechnung abgelehnt und somit kein eInvoicing PDF erstellt.</td></tr><tr><td>Faces Integration aktivieren</td><td>Bei Reisenden, deren Reisekosten nicht zu Lasten von ABB gehen, muss zwingend der FI "aktivieren" entfernt werden.</td></tr></table></div>	Feld	Beschreibung	Kostenstelle 1	Die Kostenstelle 1 wird bei ABB bei der Rechnungsnummerierung gegen SAP validiert. Falls Rechnungsnummerierung abgebrochen und eine Fehlermeldung angezeigt.	Personalnummer	Hier muss die Global Employee ID (GEID) eingetragen sein. Fehlt diese, wird vom ABB die Rechnung abgelehnt und somit kein eInvoicing PDF erstellt.	Faces Integration aktivieren	Bei Reisenden, deren Reisekosten nicht zu Lasten von ABB gehen, muss zwingend der FI "aktivieren" entfernt werden.				
Feld	Beschreibung													
Kostenstelle 1	Die Kostenstelle 1 wird bei ABB bei der Rechnungsnummerierung gegen SAP validiert. Falls Rechnungsnummerierung abgebrochen und eine Fehlermeldung angezeigt.													
Personalnummer	Hier muss die Global Employee ID (GEID) eingetragen sein. Fehlt diese, wird vom ABB die Rechnung abgelehnt und somit kein eInvoicing PDF erstellt.													
Faces Integration aktivieren	Bei Reisenden, deren Reisekosten nicht zu Lasten von ABB gehen, muss zwingend der FI "aktivieren" entfernt werden.													
3	Vorlieben	<table><tr><th>Feld</th><th>Beschreibung</th></tr><tr><td>Sitzplatz</td><td>Mittels Dropdown Menu kann zwischen "Gang" und "Fenster" ausgewählt werden.</td></tr><tr><td>Klasse</td><td>Mittels Dropdown Menu kann zwischen "Economy", "Premium Economy", "Business" und "First" gewählt werden.</td></tr><tr><td>Essen</td><td>Mittels Dropdown Menu hier gewünschtes Essen wählen.</td></tr><tr><td>Hotelkategorie</td><td>Mittels Dropdown Menu kann hier die jeweils gewünschte Hotelkategorie eingetragen werden.</td></tr><tr><td>Raucher</td><td>Flag in der Check-Box setzen, falls der Kunde Raucher ist.</td></tr></table>	Feld	Beschreibung	Sitzplatz	Mittels Dropdown Menu kann zwischen "Gang" und "Fenster" ausgewählt werden.	Klasse	Mittels Dropdown Menu kann zwischen "Economy", "Premium Economy", "Business" und "First" gewählt werden.	Essen	Mittels Dropdown Menu hier gewünschtes Essen wählen.	Hotelkategorie	Mittels Dropdown Menu kann hier die jeweils gewünschte Hotelkategorie eingetragen werden.	Raucher	Flag in der Check-Box setzen, falls der Kunde Raucher ist.
Feld	Beschreibung													
Sitzplatz	Mittels Dropdown Menu kann zwischen "Gang" und "Fenster" ausgewählt werden.													
Klasse	Mittels Dropdown Menu kann zwischen "Economy", "Premium Economy", "Business" und "First" gewählt werden.													
Essen	Mittels Dropdown Menu hier gewünschtes Essen wählen.													
Hotelkategorie	Mittels Dropdown Menu kann hier die jeweils gewünschte Hotelkategorie eingetragen werden.													
Raucher	Flag in der Check-Box setzen, falls der Kunde Raucher ist.													
4	Mitgliedschaften	In diesem Bereich werden die Mitgliedschaften des Kunden bei einzelnen Lieferanten (Airlines, Mietwagengesellschaft)												
5	Data to CRS	Dieses Feld wird nicht mehr unterstützt.												