


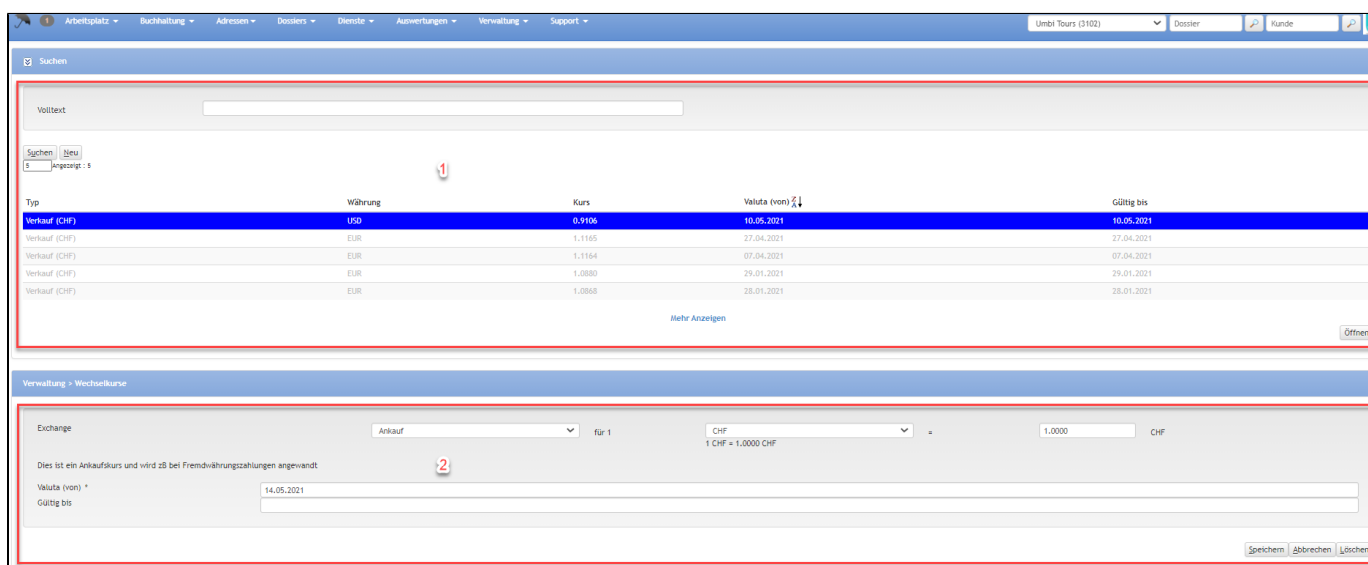


Wechselkurse

Zusatzmodule	Berechtigungsstufen
 Modul Fremdwährungen	  Berechtigungsstufen Buchhalter oder Supervisor

Das Reisebüro kann über das Register Verwaltung die Wechselkurse selbständig eintragen. Sofern dies nicht gewünscht ist, kommen die Wechselkurse der eidgenössischen Steuerverwaltung (ESTV) zur Anwendung.



The screenshot shows the 'Suchen' (Search) screen with a table of exchange rates. The table has columns: Typ, Währung, Kurs, Valuta (von), and Gültig bis. The data rows are:

Typ	Währung	Kurs	Valuta (von)	Gültig bis
Verkauf (CHF)	USD	0.9106	10.05.2021	10.05.2021
Verkauf (CHF)	EUR	1.1185	27.04.2021	27.04.2021
Verkauf (CHF)	EUR	1.1184	07.04.2021	07.04.2021
Verkauf (CHF)	EUR	1.0880	29.01.2021	29.01.2021
Verkauf (CHF)	EUR	1.0865	28.01.2021	28.01.2021

The 'Verwaltung > Wechselkurse' screen shows a form for entering a new exchange rate. The form has fields for Exchange, Währung, Valuta (von), and Gültig bis. The 'Exchange' field is set to 'Ankauf' and the 'Währung' field is set to 'CHF'. The 'Valuta (von)' field is set to '14.05.2021' and the 'Gültig bis' field is empty.

Nummer	Bezeichnung	Beschreibung										
1	Suchen und Suchresultate	Hier werden bereits erfasste Wechselkurse angezeigt										
		<table><tr><th>Button</th><th>Beschreibung</th></tr><tr><td>[Neu]</td><td>Über den Button [Neu] kann ein neuer Wechselkurs erfasst werden.</td></tr></table>	Button	Beschreibung	[Neu]	Über den Button [Neu] kann ein neuer Wechselkurs erfasst werden.						
		Button	Beschreibung									
[Neu]	Über den Button [Neu] kann ein neuer Wechselkurs erfasst werden.											
2	Wechselkurse											
		<table><tr><th>Feld</th><th>Beschreibung</th></tr><tr><td>Exchange</td><td>Über das erste Dropdown Menu wird ausgewählt, ob ein Kurs für "Ankauf" oder "Verkauf" erfasst werden soll. Anschliessend kann über das zweite Dropdown Menu die Währung gewählt werden. Es stehen die Währungen "CHF", "EUR", "USD" und "GBP" zur Verfügung. Anschliessend wird der entsprechende Wechselkurs eingegeben.</td></tr><tr><td>Valuta (von)</td><td>Der erfasste Wechselkurs ist ab dem hier erfassten Datum gültig.</td></tr><tr><td>Gültig bis</td><td>Der erfasste Wechselkurs ist bis zum hier erfassten Datum gültig.</td></tr><tr><td></td><td></td></tr></table>	Feld	Beschreibung	Exchange	Über das erste Dropdown Menu wird ausgewählt, ob ein Kurs für "Ankauf" oder "Verkauf" erfasst werden soll. Anschliessend kann über das zweite Dropdown Menu die Währung gewählt werden. Es stehen die Währungen "CHF", "EUR", "USD" und "GBP" zur Verfügung. Anschliessend wird der entsprechende Wechselkurs eingegeben.	Valuta (von)	Der erfasste Wechselkurs ist ab dem hier erfassten Datum gültig.	Gültig bis	Der erfasste Wechselkurs ist bis zum hier erfassten Datum gültig.		
		Feld	Beschreibung									
		Exchange	Über das erste Dropdown Menu wird ausgewählt, ob ein Kurs für "Ankauf" oder "Verkauf" erfasst werden soll. Anschliessend kann über das zweite Dropdown Menu die Währung gewählt werden. Es stehen die Währungen "CHF", "EUR", "USD" und "GBP" zur Verfügung. Anschliessend wird der entsprechende Wechselkurs eingegeben.									
		Valuta (von)	Der erfasste Wechselkurs ist ab dem hier erfassten Datum gültig.									
Gültig bis	Der erfasste Wechselkurs ist bis zum hier erfassten Datum gültig.											

Für die MwSt.-Abrechnung wird der offizielle Kurs verwendet. Siehe dazu, dass Kapitel [Konzept der Fremdwährung](#).

Related articles

- [Benutzer](#)
- [Berechtigungsstufen der Benutzer](#)
- [Faces](#)
- [QR Zahlung anfügen](#)
- [Mahnwesen](#)