



Zahlungsformen

Zusatzmodule	Berechtigungsstufen
 <div style="background-color: red; height: 20px; width: 100px; margin-bottom: 5px;"></div> <div style="background-color: red; height: 20px; width: 100px;"></div> <p>Modul Debitoren, Modul Kreditoren, Modul Umbrella.net Austria z.T. erforderlich</p>	 <p>Berechtigungsstufen Buchhalter oder Supervisor</p>

Bei der Aufsetzung von Umbrella.net werden die gebräuchlichsten Zahlungsformen mitgeliefert. Weitere Zahlungsformen können auf dieser Seite erfasst werden.

Suche Zahlungsform

Volltext

Suchen

Neu

10

Angezeigt : 10

Text

Zahlungsmittel

Air Plus

AirPlus

American Express Globi

American Express

Bank, creditors

Bar

Diners Club

Diners Club

Fremdgutschein

Geschenkgutschein

Gutscheine (Nummer in Umbrella erfasst)

Mastercard

Mastercard / Eurocard

REKA

VISA

VISA

Mehr Anzeigen

Öffnen

Verwaltung > Zahlungsformen > Bar

Zahlungsmittel

Zahlungsmittel

Andere

Referenznummer

Keine Nummer

Zahlungsform

Debitoren / Kreditoren

Text*

Englisch

Français (Suisse)

Deutsch (Österreich)

Deutsch (Schweiz)

Italiano (Svizzera)

Aktiv

PDF sofort generieren

Debitoren Zahlungsform

Kreditoren Zahlungsform

Bar

☒

☐

Buch

Buch

Cashbook

Kontozuordnung (Neues Konto...)

CHF

EUR

USD

GBP

n/a

BSP

Safepay

Datrans

EFT POS

Solidkonto

1000 - Kasse

-

-


-

Speichern

Abbrechen

Löschen

Nummer	Bezeichnung	Beschreibung										
1	Suchen und Suchresultate	<p>Bereits vorhandene Zahlungsformen werden hier angezeigt.</p> <table><tr><th>Button</th><th>Beschreibung</th></tr><tr><td>[Neu]</td><td>Über den Button [Neu] kann eine neue Zahlungsform erfasst werden.</td></tr></table>	Button	Beschreibung	[Neu]	Über den Button [Neu] kann eine neue Zahlungsform erfasst werden.						
Button	Beschreibung											
[Neu]	Über den Button [Neu] kann eine neue Zahlungsform erfasst werden.											
2	Zahlungsformen	<p>Bereich Zahlungsmittel</p> <table><tr><th>Feld</th><th>Beschreibung</th></tr><tr><td>Zahlungsmittel</td><td><p>Die zur Auswahl stehenden Zahlungsmittel sind Karten, Gutscheine sowie Andere wie z.B. Barzahlungen.</p><div>Nur für die Zahlungsmittel "Andere" sowie "Gutscheine" können mehrere Zahlungsformen erfasst werden.</div><div><p>Gutschein</p><p>Wird die Gutscheinwertverwaltung aus Umbrella gemacht, muss "Gutscheine (Nummer in Umbrella erfasst)" eingestellt sein.</p></div></td></tr><tr><td>Export</td><td>Der Export (BTA, Tamara, NONE) wird automatisch abgefüllt bei Kreditkarten-Zahlungsformen.</td></tr><tr><td>CRS Codes</td><td>Der CRS-Code wird automatisch abgefüllt bei Kreditkarten-Zahlungsformen.</td></tr><tr><td>Referenznummer</td><td>Bei der Referenznummer stehen die Optionen "keine", "optional" und "zwingend" zur Verfügung. Hiermit wird gesteuert, ob beim Erfassen der Zahlung eine Referenznummer (z.B. Nummer des Geschenkgutscheins) eingegeben werden muss.</td></tr></table> <div>Auf diesem Bildschirm werden lediglich die Zahlungsformen erfasst. Das Zahlungsmittel wird anschliessend direkt bei Entgegennahme der Zahlung im Dossier ausgewählt (z.B. Zahlung mit dem Zahlungsmittel "VISA" via den Zahlungsweg "Datatrans").</div> <p>Bereich Zahlungsform</p>	Feld	Beschreibung	Zahlungsmittel	<p>Die zur Auswahl stehenden Zahlungsmittel sind Karten, Gutscheine sowie Andere wie z.B. Barzahlungen.</p> <div>Nur für die Zahlungsmittel "Andere" sowie "Gutscheine" können mehrere Zahlungsformen erfasst werden.</div> <div><p>Gutschein</p><p>Wird die Gutscheinwertverwaltung aus Umbrella gemacht, muss "Gutscheine (Nummer in Umbrella erfasst)" eingestellt sein.</p></div>	Export	Der Export (BTA, Tamara, NONE) wird automatisch abgefüllt bei Kreditkarten-Zahlungsformen.	CRS Codes	Der CRS-Code wird automatisch abgefüllt bei Kreditkarten-Zahlungsformen.	Referenznummer	Bei der Referenznummer stehen die Optionen "keine", "optional" und "zwingend" zur Verfügung. Hiermit wird gesteuert, ob beim Erfassen der Zahlung eine Referenznummer (z.B. Nummer des Geschenkgutscheins) eingegeben werden muss.
Feld	Beschreibung											
Zahlungsmittel	<p>Die zur Auswahl stehenden Zahlungsmittel sind Karten, Gutscheine sowie Andere wie z.B. Barzahlungen.</p> <div>Nur für die Zahlungsmittel "Andere" sowie "Gutscheine" können mehrere Zahlungsformen erfasst werden.</div> <div><p>Gutschein</p><p>Wird die Gutscheinwertverwaltung aus Umbrella gemacht, muss "Gutscheine (Nummer in Umbrella erfasst)" eingestellt sein.</p></div>											
Export	Der Export (BTA, Tamara, NONE) wird automatisch abgefüllt bei Kreditkarten-Zahlungsformen.											
CRS Codes	Der CRS-Code wird automatisch abgefüllt bei Kreditkarten-Zahlungsformen.											
Referenznummer	Bei der Referenznummer stehen die Optionen "keine", "optional" und "zwingend" zur Verfügung. Hiermit wird gesteuert, ob beim Erfassen der Zahlung eine Referenznummer (z.B. Nummer des Geschenkgutscheins) eingegeben werden muss.											

Feld	Beschreibung
Debitoren / Kreditoren	Es wird zwischen "Debitoren Zahlungsform" und "Kreditoren Zahlungsform" unterschieden.
Text	Dieses Feld wird automatisch abgefüllt analog des Feldes "Zahlungsmittel". Bei Bedarf kann die Bezeichnung manuell abgeändert werden. Bei Entgegennahme der Zahlung ist diese Bezeichnung für den Mitarbeiter ersichtlich.
English / Français (Suisse) / Deutsch (Österreich) / Deutsch (Schweiz) / Italiano (Svizzera)	Diese übersetzten Texte werden auf den Kundendokumenten angedruckt.
Aktiv	Ist das Flag in der Check-Box gesetzt, so ist die Zahlungsform aktiv und kann für die Entgegennahme von Zahlungen verwendet werden.
Relevant für Registrierkassenpflicht	<p>Das Flag muss vor der Verwendung der Registrierkasse bei allen relevanten Zahlungsarten manuell gesetzt werden. Dies gilt hauptsächlich für Bar- und Kreditkartenzahlungen. Wird eine Zahlung angefügt mit einer Zahlungsart die "Relevant für Registrierkassenpflicht" gesetzt hat, wird der Beleg zur Signatur an Fiskaltrust geschickt und mit dem maschinenlesbaren QR-Code versehen.</p> <div> <p>Modulhinweis Dieser Menüpunkt ist nur mit dem Modul Umbrella.net Austria ersichtlic h.</p>  </div>

Bereich Buch

Feld	Beschreibung
Buch	Gegebenenfalls hier das korrekte Buch angeben, auf dem die Zahlung erscheinen soll, z.B. "Cashbook" bei Barzahlungen.

Bereich Kontozuordnung

In diesem Bereich werden die Konti für die einzelnen Zahlungsmittel zugeteilt. Falls gewünscht können in den Register EUR, USD und GBP unterschiedliche Konti pro Währung hinterlegt werden.

Modulhinweis

Dieser Menüpunkt ist nur mit den **Modulen Debitoren** und/oder **Kreditoren** ersichtlich.



Export Codes (nur für Umbrella.net Support ersichtlich)

In diesem Feld können die Export Codes für den [Beleg Export](#) pro Zahlungsform definiert werden (Freetext).

Berechtigungsstufe



Diese Aktion ist nur mit der Berechtigungsstufe **Umbrella.net Support** möglich.

Arbeitsabläufe / Prozesse

Neue Zahlungsform erfassen	Mittels Klick auf den Button [Neu] wird ein neue Zahlungsform erfasst.
Bestehende Zahlungsform editieren	Über die Suchfunktion kann nach einer bereits bestehenden Zahlungsform gesucht werden. Mittels Doppelklick wird die Zahlungsform geöffnet. Anschliessend können die entsprechenden Felder editiert und die Änderungen gespeichert werden.
Deaktivieren einer bestehenden Zahlungsform	Wird das Flag bei Aktiv entfernt, so ist die Zahlungsform deaktiviert und kann nicht mehr für die Entgegennahme von Zahlungen verwendet werden.

Technische / Funktionale Details

Deaktivieren einer Zahlungsform

Eine Zahlungsform kann **nicht** auf inaktiv gesetzt werden, falls noch eine Filiale die Zahlungsform als Default verwendet.

Related articles

- [Benutzer](#)
- [Berechtigungsstufen der Benutzer](#)
- [Faces](#)
- [QR Zahlung anfügen](#)
- [Mahnwesen](#)