






Neues Dossier generieren

Zusatzmodule	Berechtigungsstufe
<div> Modul Fremdwährungen z.T. erforderlich.</div>	<div>    Alle Berechtigungsstufen</div>

Über diese Ansicht wird in Umbrella.net ein neues Dossier erfasst. Ein neues Dossier zu erstellen ist in drei verschiedenen Varianten möglich:

- Im Menüpunkt "Dossiers" auf den Button [Neu] klicken.
- Auf dem Arbeitsplatz eine Reservation doppelklicken.
- Auf dem Arbeitsplatz das Flag vor die entsprechende Reservation setzen und auf den Button [Verarbeiten] klicken.

Arbeitsplatz | Buchhaltung | Adressen | Dossiers | Dienste | Anmerkungen | Verwaltung | Support

Umbrella Tours (3102) | Dossier | Kunde

Dossiers > Neu...

Reservation(en) wählen

Titel*

Ihre Reise nach Punta Cana 15.05.2021 - 25.05.2021

Reservation

CETS, Pascal Umbrella,PUJ, 15.05.2021, 46520361

Reservation

Reservation

Reservation

Reservation

Inhaber

Inhaber*

Herr Hans Muster, Musterstrasse 1, Solothurn

Neu zufügen

Dossier

Verkaufswährung

Gebühr

Dossierbearbeitung (50,00)

Betrag Gebühr

50,00

Rechnung

☒

Reiseprogramm

☒

Rechnung öffnen

☐

Erstellen

Abbrechen

Nr.	Bezeichnung	Beschreibung	
1	Bereich Reservation(en) wählen		
		Feld	Beschreibung
		Titel	Dossiertitel eintragen
		Reservation	Mittels Eingabe des Kundennamens oder der Reservationsnummer wird die zu importierende CRS Reservation ausgewählt. Es können bis zu fünf Reservationen gleichzeitig importiert werden.
2	Bereich Inhaber	Durch Eingabe des Namens den gewünschten Dossierinhaber auswählen. Ist der Kunde noch nicht erfasst, Flag in der Check-Box "Neu zufügen" setzen. Die Kundendetails können dann neu angelegt werden.	

